## ALPENA POSITION PODZ RGB

WARNING: THE FAILURE TO FOLLOW THESE INSTRUCTIONS WHEN INSTALLING THE POSITIONPODZ RGB MAY CAUSE ELECTRIC PROBLEMS IN YOUR VEHICLE WHICH COULD CAUSE VEHICLE DAMAGE. ELECTRICAL SYSTEM DAMAGE. FIRE. ELECTRICAL SHOCK, PERSONAL INJURY OR DEATH.

WARNING: DO NOT LOOK DIRECTLY INTO THE POSITIONPODZ RGB. DO NOT DRIVE OR POSITION YOUR VEHICLE NEAR ONCOMING TRAFFIC WHEN THE POSITIONPODZ RGB IS POWERED ON - DOING SO MAY RESULT IN VISION IMPAIRMENT AND OR VEHICULAR COLLISION. THE INTENDED USE OF POSITIONPODZ IS TO PROVIDE EXTERIOR AUXILIARY LIGHTING FOR OFF

YOU MUST CONSULT YOUR VEHICLE OWNER'S MANUAL TO DETERMINE THE LOCATION OF AIRBAG SENSORS BEFORE INSTALLATION. THE MANUFACTURER OR THE RETAILER IS NOT RESPONSIBLE FOR INFLATION OF AIRBAGS OR DAMAGE TO AIRBAG SENSORS DUE TO THE INSTALLATION OF THIS PRODUCT

#### INSTALLATION GUIDELINE

WARNING: SAFETY GLASSES MUST BE USED WHEN INSTALLING THIS PRODUCT.

PositionPodz RGB is an auxiliary light designed to provide exterior auxiliary and accent lighting while driving off road. PositionPodz RGB has a distinct amperage draw below in the installation instructions. If you are not confident in your ability to install the PositionPodz RGB please consult a licensed mechanic.

PositionPodz RGB has specific voltage and amperage ratings for power input and amperage draw. ENSURE THESE RATINGS ARE FOLLOWED. The PositionPodz RGB must be installed in a properly functioning vehicle electrical system. Do not install this product in a malfunctioning vehicle electrical system.

Select a mounting location that will not obstruct the operation of instruments.

Clean mounting surfaces with isopropyl alcohol (70%) and wait for the surface to dry before proceeding.

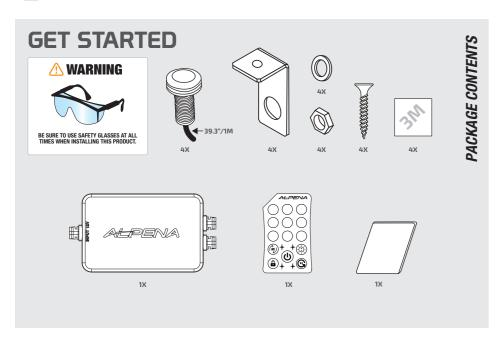
Before permanently mounting to vehicle, test fit to ensure wiring is long enough to be safely installed and does not obstruct any operating functions of the vehicle. These lights should not be installed where their operation hinders the visibility of the

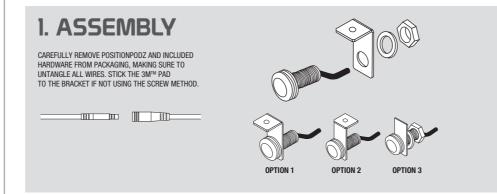
WARNING: DURING OPERATION LIGHTING UNITS CAN GET HOT - DO NOT TOUCH WHILE OPERATIONAL OR WITHIN 30 MINUTES OF POWERING DOWN.

Before disconnecting battery terminals, please check your owner's manual for proper procedure.



WARNING: Cancer and Reproductive Harm - www.P65Warnings.ca.gov





# 2. MOUNTING POSITION PODZ CAN BE MOUNTED USING INCLUDED BRACKETS AND

ADHESIVE OR INSERTED INTO A 0.375" HOLE TO SIT FLUSH

A) FLUSH MOUNTING: IF USING A NEW OR EXISITING 0.375" HOLE FEED THE POD TIGHTLY INTO THE HOLE UNTIL FLUSH AND SECURE WITH WASHER AND NUT

B) 3M MOUNTING: THREAD THE POD THROUGH THE BRACKET, SECURE USING THE INCLUDED WASHER AND NUT

CLEAN THE SURFACE FOR 3M ADHESIVE, PEEL THE RED TAPE OFF AND STICK FIRMLY INTO PLACE

C) SCREW MOUNTING: THREAD THE POD THROUGH THE BRACKET, SECURE USING THE INCLUDED WASHER AND NUT.

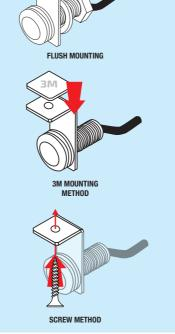
USING THE SELF-TAPPING SCREW, PICK A CLEAN SPOT THAT WILL

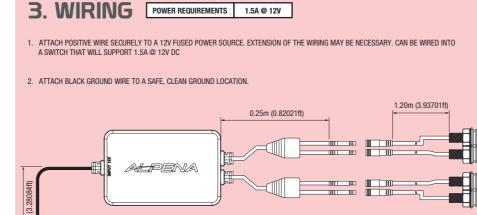


SUGGESTED MOUNTING LOCATIONS

SAFE. CLEAN GROUND

12V





IS PROPERLY AND SAFELY ATTACHED

# 4. OPERATION

THE PODS CAN BE OPERATED WITH OR WITHOUT THE VEHICLE RUNNING - FOLLOW THE DIAGRAM TO OPERATE THE INCLUDED REMOTE

REMOTE BATTERY - CR2032 (ONLY REPLACE THE BATTERY IN THE REMOTE WITH THE EXACT MODEL SPECIFIED)

#### PAIR FUNCTION (FOR NEW OR EXTRA REMOTES)

ADD AND SYNC REMOTE 1) PRESS THE 'PAIR' BUTTON FOR 5 SECONDS, ALL LEDS
WILL TURN BRIGHT GREEN TO INDICATE THE REMOTE IS SUCCESSFULLY PAIRED TO THIS KIT - ONLY THIS REMOTE WILL OPERATE THE KIT NOW

1) PRESS THE 'PAIR' BUTTON FOR 3 SECONDS. THEN ALL LEDS WILL TURN. BRIGHT RED AND INDICATE ANY REMOTE CAN NOW BE USED TO OPERATE THE KIT.

### ALPENA COLOUR SELECTION 1) STROBE RED, GREEN & BLUE BRIGHTNESS LEVEL 2) FADE TRANSITION ALL COLOURS BRIGHT TO DIM 100% -> 75% -> 40% (m) + + (i) **(**也)

COLOUR STREAM PRESS TO CYCLE THROUGH COLOURS THEN PRESS BUTTON AGAIN TO PAUSE ON A COLOR

#### Federal Communications Commission (FCC) Interference Statement

This equipment has been tested and found to comply with the limits for a Class B digital device, pursuant to Part 15 of

COLOUR MODE CHANGE

3) 'SMOOTH' STROBE

6) 'SPORT' FLASHING

4) 'OCEAN' FADE 5) 'SUN' FADE

These limits are designed to provide reasonable protection against harmful interference in a residential installation. This equipment generates, uses and can radiate radio frequency energy and, if not installed and used in accordance with the instructions, may cause harmful interference to radio communications.

There is no guarantee that interference will not occur in a particular installation. If this equipment does cause harmful interference to radio or television reception, which can be determined by turning the equipment off and on, the user is encouraged to try to correct the interference by one of the following measures:

- Regrient or relocate the receiving antenna
- Increase the separation between the equipment and receiver
- Connect the equipment into an outlet on a circuit different from that to which the receiver is connected
- Consult the dealer or an experienced radio/TV technician for help

This device complies with Part 15 of the FCC Rules. Operation is subject to the following two conditions:

(1) This device may not cause harmful interference, and (2) this device must accept any interference received, including interference that may cause undesired operation.

FCC Caution: Any changes or modifications not expressly approved by the party responsible for compliance could void the user's authority to operate this equipment.

This equipment complies with FCC radiation exposure limits set forth for an uncontrolled environment. The equipment must not be co-located or operating in conjunction with any other antenna or transmitter.

### ALPENA® LIMITED WARRANTY

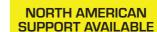
This Limited Warranty covers defects in materials or workmanship of this product for one (1) year from the date of purchase. Normal wear and tear over time are not product defects. Product problems caused by not following the product instructions, abuse, misuse, alteration, accident and/or use beyond the product's intended purpose are not covered. This warranty is valid for the original owner and

Any implied warranties and conditions, such as merchantability and fitness for a particular purpose are hereby excluded, or if not excludable under law, are limited to one (1) year period. Some jurisdictions do not allow limitations on how long an implied warranty lasts, so this limitation may not apply to you

NO INCIDENTAL. CONSEQUENTIAL OR SPECIAL DAMAGES ARE RECOVERABLE. SOME JURISDICTIONS DO NOT ALLOW THE EXCLUSION OF INCIDENTAL, CONSEQUENTIAL OR SPECIAL DAMAGES, SO THE ABOVE LIMITATION OR EXCLUSION MAY NOT APPLY TO YOU. THIS WARRANTY GIVES YOU SPECIFIC LEGAL RIGHTS AND YOU MAY HAVE OTHER RIGHTS WHICH VARY DEPENDING ON THE JURISDICTION.

We will replace any product we determine to be defective provided you follow our product return directions. Please note that replacement product may not be exact due to style changes to our products. We will cover the mailing expense to send you a replacement product. However, mailing costs to return to us the original product which is claimed to be defective must be paid by you. If a replacement product is not available at the time you submit your warranty request, we will issue a credit.

For warranty service, please see below.

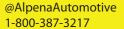












## ALPENA POSITION PODZ RGB

AVERTISSEMENT : LE NON-RESPECT DE CES INSTRUCTIONS LORS DE L'INSTALLATION DE POSITIONPODZ RGB PEUT PROVOQUER DES PROBLÈMES ÉLECTRIQUES DANS VOTRE VÉHICULE, SUSCEPTIBLES D'ENDOMMAGER LE VÉHICULE, LE SYSTÈME ÉLECTRIQUE, DE PROVOQUER UN INCENDIE, UN CHOC ÉLECTRIQUE, DES BLESSURES OU LA MORT.

riangle avertissement : Ne regardez pas directement dans positionpodz RGB. Ne conduisez pas et Ne POSITIONNEZ PAS VOTRE VÉHICULE À PROXIMITÉ D'UN TRAFIC EN SENS INVERSE LORSQUE POSITIONPODZ RGB EST ALLUMÉE - VOUS RISQUERIEZ DE PERDRE LA VUE OU D'ENTRER EN COLLISION AVEC VOTRE VÉHICULE. L'UTILISATION PRÉVUE DE POSITIONPODZ RGB EST DE FOURNIR UN ÉCLAIRAGE AUXILIAIRE EXTÉRIEUR POUR UNE UTILISATION HORS ROUTE UNIQUEMENT. CE PRODUIT N'EST PAS APPROUVÉ PAR LE DÉPARTEMENT DES TRANSPORTS.

VOUS DEVEZ CONSULTER LE MANUEL DU PROPRIÉTAIRE DE VOTRE VÉHICULE POUR DÉTERMINER L'EMPLACEMENT DES CAPTEURS DE COUSSINS GONELABLES AVANT L'INSTALLATION, LE FARRICANT QUI E DÉTAILLANT N'EST PAS RESPONSABLE DU GONELEMENT DES COUSSINS GONFLABLES OU DE L'ENDOMMAGEMENT DES CAPTEURS DE COUSSINS GONFLABLES APRÈS L'INSTALLATION DE CE

#### **GUIDE D'INSTALLATION**

AVERTISSEMENT : DES LUNETTES DE SÉCURITÉ DOIVENT ÊTRE UTILISÉES LORS DE L'INSTALLATION DE CE PRODUIT.

PositionPodz RGB est un phare auxiliaire concu pour fournir un éclairage extérieur d'appoint et décoratif lors de la conduite hors route. PositionPodz RGB a une consommation d'ampérage distincte indiquée ci-dessous dans les instructions d'installation. Si vous n'êtes pas sûr de pouvoir installer la barre PositionPodz RGB, veuillez consulter un mécanicien agréé.

PositionPodz RGB a des valeurs de tension et d'ampérage spécifiques pour la puissance absorbée et l'ampérage consommé. ASSUREZ-VOUS QUE CES VALEURS SONT RESPECTÉES. PositionPodz RGB doit être installée dans un système électrique de véhicule fonctionnant correctement. N'installez pas ce produit dans un système électrique de véhicule qui ne fonctionne pas correctement.

Choisissez un emplacement de montage qui ne gênera pas le fonctionnement des instruments.

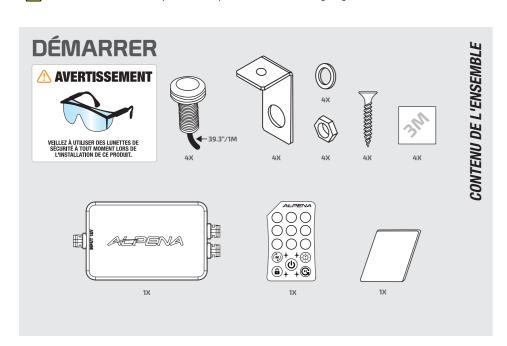
Nettoyez les surfaces de montage avec de l'alcool isopropylique (70 %) et attendez que la surface sèche avant de procéder.

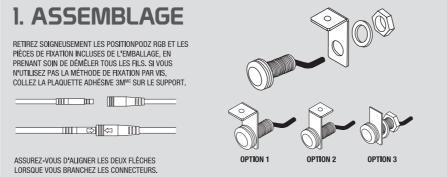
Avant de procéder à un montage permanent sur le véhicule, faites un essai pour vous assurer que le câblage est suffisamment long pour être installé en toute sécurité et qu'il n'entrave pas le fonctionnement du véhicule. Ces lumières ne doivent pas être installées là où leur fonctionnement gêne la visibilité du conducteur ou des autres conducteurs.


AVERTISSEMENT : PENDANT LE FONCTIONNEMENT, LES UNITÉS D'ÉCLAIRAGE PEUVENT DEVENIR CHAUDES - NE PAS TOUCHER PENDANT LE FONCTIONNEMENT OU PENDANT UNE PÉRIODE DE 30 MINUTES APRÈS LA MISE HORS TENSION.

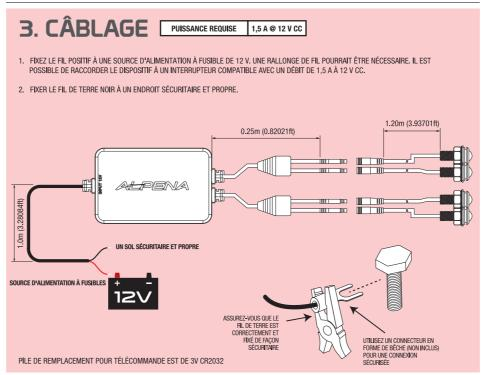
Avant de débrancher les bornes de la batterie, veuillez consulter votre manuel d'utilisation pour connaître la procédure à suivre.

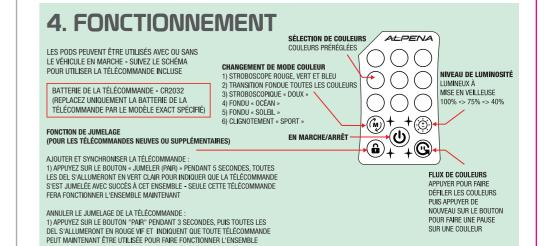
AVERTISSEMENT : Cancer et les problèmes de reproduction - www.P65Warnings.ca.gov











#### Énoncé sur les interférences de la Federal Communication Commission (FCC)

FCC ID: 2AMN5-78512

Cet équipement a été testé et reconnu conforme avec les limites pour un appareil numérique Classe B, conformément à la Partie 15 des Règlements FCC.

Ces limites sont conçues pour offrir une protection raisonnable contre tout brouillage nuisible dans une installation résidentielle. Cet équipement génère, utilise et peut répandre de la radiofréquence et, si non installé et non utilisé selon les instructions, peut causer du brouillage nuisible aux communications radio

Il n'y a aucune garantie que du brouillage ne se produira pas dans une installation en particulier. Si ce produit cause du brouillage nuisible à la réception radio ou télévision, ce qui peut être déterminé en mettant en marche et en arrêtant le produit, l'utilisateur est encouragé à tenter de corriger le brouillage en prenant une ou nlusieurs des mesures suivantes

- Réorienter ou relocaliser l'antenne de réception
- Augmenter la distance entre l'équipement et le récepteur
- Branchez l'équipement à une prise sur un circuit différent de celui auquel le récepteur est branché
- Consultez le revendeur ou un technicien radio/TV expérimenté pour obtenir de l'aide

Cet appareil est conforme avec la Partie 15 des Règlements FCC. Le fonctionnement est sujet aux deux conditions suivantes

(1) Cet appareil ne doit pas causer de brouillage nuisible, et (2) cet appareil doit accepter tout brouillage reçu, incluant le brouillage qui peut causer un

Prudence FCC : Tous changements ou modifications non approuvés par l'autorité responsable de la conformité pourrait annuler l'autorité de l'utilisateur de faire fonctionner l'équipement.

Avertissement exposition FF

Cet équipement est conforme avec les limites d'exposition aux radiations FCC définies pour un environnement non contrôlé. L'équipement ne doit pas être situé ou ne doit pas fonctionner conjointement avec toute autre antenne ou tout transmetteur.

### **GARANTIE LIMITÉE ALPENA®**

Cette garantie limitée couvre les défauts de matériaux ou de fabrication de ce produit pendant un (1) an à compter de la date d'achat. L'usure normale du temps ne constitue pas un défaut du produit. Les problèmes de produit causés par le non-respect des instructions du produit, l'abus, la mauvaise utilisation, la modification, l'accident et/ou l'utilisation au-delà de l'objectif prévu du produit ne sont pas couverts. Cette garantie est valable pour le propriétaire initial et n'est pas transférable. Une preuve d'achat est requise.

Toutes les garanties et conditions implicites, telles que la qualité marchande et l'adéquation à un usage particulier, sont exclues par la présente ou, si elles ne peuvent être exclues en vertu de la loi, sont limitées à une période d'un (1) an. Certaines juridictions n'autorisent pas la limitation de la durée d'une garantie implicite, de sorte que cette limitation peut ne pas s'appliquer à votre cas.

ALICLIN DOMMAGE ACCESSOIRE CONSÉCLITIE OU SPÉCIAL N'EST RÉCLIPÉRABLE CERTAINES JURIDICTIONS NE PERMETTENT PAS L'EXCLUSION DES DOMMAGES ACCESSOIRES, INDIRECTS OU SPÉCIAUX, DE SORTE QUE LA LIMITATION OU L'EXCLUSION CI-DESSUS PEUT NE PAS S'APPI IQUER À VOUS. CETTE GARANTIE VOUS DONNE DES DROITS LÉGAUX SPÉCIFIQUES ET VOUS POUVEZ AVOIR D'AUTRES. DROITS QUI VARIENT SELON LA JURIDICTION.

Nous remplacerons tout produit que nous jugeons défectueux à condition que vous suiviez nos instructions de retour de produit. Veuillez noter que le produit de remplacement peut ne pas être exact en raison des changements de style de nos produits. Nous prendrons en charge les frais d'envoi pour vous envoyer un produit de remplacement. Cependant, les frais d'envoi pour nous renvoyer le produit original déclaré défectueux sont à votre charge. Si un produit de remplacement n'est pas disponible au moment où vous soumettez votre demande de garantie, nous vous accorderons un crédit.

Pour le service de garantie, veuillez voir ci-dessous.

Marklyn Group Inc. 753011 2nd line EHS, Mono, ON, Canada L9W 5W4 Alpena® est une marque de commerce déposée par Marklyn Group Inc. © Droits d'auteur 2023 Fabriqué en Chine

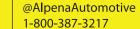












## ALPENA POSITION PODZ RGB

ADVERTENCIA: EL INCUMPLIMIENTO DE ESTAS INSTRUCCIONES AL INSTALAR POSITIONPODZ RGB PODRÍA CAUSAR PROBLEMAS ELÉCTRICOS EN SU VEHÍCULO QUE PODRÍAN CAUSAR DAÑOS AL VEHÍCULO, DAÑOS AL SISTEMA ELÉCTRICO, INCENDIOS, DESCARGAS ELÉCTRICAS, LESIONES PERSONALES O LA MUERTE.

ADVERTENCIA : NO MIRE DIRECTAMENTE A LA POSITIONPODZ RGB. NO CONDUZCA NI COLOQUE SU VEHÍCULO CERCA DEL TRÁFICO QUE SE APROXIMA CUANDO EL POSITIONPODZ ESTÉ ENCENDIDO; HACERLO PODRÍA PROVOCAR DAÑOS EN LA VISIÓN O UNA COLISIÓN VEHICULAR. EL USO PREVISTO DE POSITIONPODZ RGB ES PROPORCIONAR ILUMINACIÓN AUXILIAR EXTERIOR SOLO PARA USO TODOTERRENO. ESTE PRODUCTO NO TIENE APROBACIÓN DOT.

DEBE CONSULTAR SU MANUAL DE PROPIETARIO DE VEHÍCULO PARA DETERMINAR LA UBICACIÓN DE LOS SENSORES DE AIRBAG ANTES DE LA INSTALACIÓN. EL FABRICANTE O MINORISTA NO ES RESPONSABLE DE LA INFLACIÓN DE LOS AIRBAGS O DAÑO EN LOS SENSORES DE LOS AIRBAGS A CAUSA DE LA INSTALACIÓN DE ESTE PRODUCTO.

#### GUÍA DE INSTALACIÓN

AVERTISSEMENT : DES LUNETTES DE SÉCURITÉ DOIVENT ÊTRE UTILISÉES LORS DE L'INSTALLATION DE CE PRODUIT.

PositionPodz RGB es una luz auxiliar diseñada para proporcionar iluminación auxiliar mientras se conduce fuera de la carretera. PositionPodz RGB tiene un consumo de amperaje distintivo indicado en la parte baja de las instrucciones de instalación. Si no confía en su capacidad para instalar el PositionPodz RGB consulte a un mecánico profesional.

PositionPodz RGB tiene valores nominales de voltaje y amperaje específicos para la entrada de energía y el consumo de amperaje VERIFIQUE QUE SE SIGAN ESTOS ÍNDICES. El PositionPodz RGB debe instalarse en un sistema eléctrico vehicular funcional. No instale este producto en un sistema eléctrico vehicular con mal funcionamiento

Seleccione una ubicación de montaie que no se interponga en el funcionamiento de los instrumentos

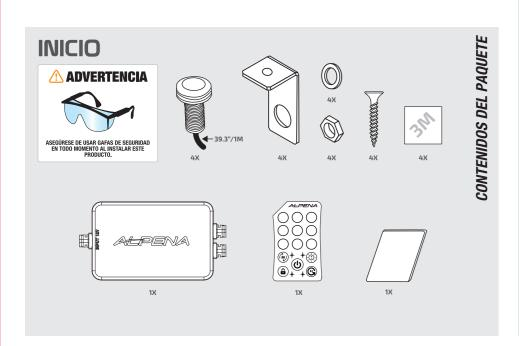
Limpie las superficies de montaje con alcohol isopropílico (70%) y espere a que la superficie se seque antes de continuar.

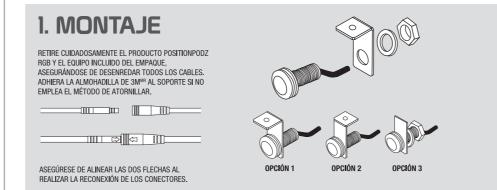
Antes de montarlo permanentemente en el vehículo, pruebe el ajuste para asegurarse de que el cableado sea lo suficientemente largo para instalarlo de manera segura y no obstruya ninguna función operativa del vehículo. Estas luces no deben instalarse donde su funcionamiento dificulte la visibilidad del conductor o de otros conductores.

🔼 ADVERTENCIA : DURANTE EL FUNCIONAMIENTO, LAS UNIDADES DE ILUMINACIÓN PUEDEN CALENTARSE; NO LAS TOQUE MIENTRAS ESTÉN EN FUNCIONAMIENTO O DENTRO DE LOS 30 MINUTOS DESPUÉS DE APAGARSE.

Antes de desconectar los terminales de la batería, consulte el manual del propietario para conocer el procedimiento adecuado

ADVERTENCIA: Cáncer y Daño Reproductivo - www.P65Warnings.ca.gov





## 2. MONTAJE

POSITIONPODZ RGB SE PUEDE MONTAR UTILIZANDO LOS SOPORTES O ADHESIVOS INCLUIDOS O INSERTARSE EN UN AGUJERO DE 0.375" PARA MANTENERSE PEGADO.

A) MONTAJE ENRASADO: SI UTILIZA UN AGUJERO DE 0,375" NUEVO O EXISTENTE, FIJE EL PRODUCTO FUERTEMENTE EN EL AGUJERO HASTA QUE SE NIVELE Y URE CON LA ARANDELA Y TUERCA

B) MONTAJE DE 3M: ENSARTE EL PRODUCTO A TRAVÉS DEL SOPORTE, ASEGÚRELO UTILIZANDO LA ARANDELA Y LA TUERCA.

LIMPIE LA SUPERFICIE PARA EL ADHESIVO 3M. QUITE LA CINTA ROJA Y ADHIERA CON

C) MONTAJE CON ATORNILLADO: MONTAJE CON ATORNILLADO: ENSARTE EL PRODUCTO A TRAVÉS DEL SOPORTE, ASEGÚRELO UTILIZANDO LA ARANDELA Y LA

LITH IZANDO EL TORNILLO ALITORROSCANTE ELLIA LIN PLINTO L'IMPIO QUE ASEGURARÁ EL SOPORTE.



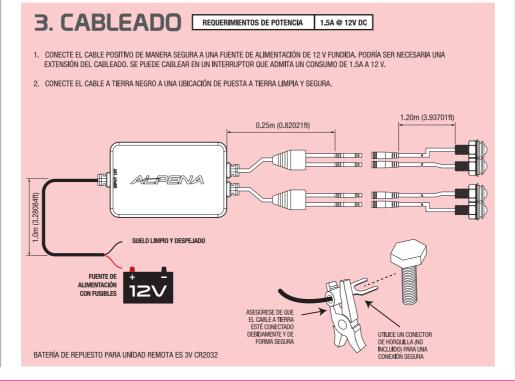


UBICACIONES DE MONTAJE SUGERIDAS

MÉTODO ATORNILLADO

MÉTODO DE

MONTAJE CON 3M





#### Declaración de Interferencia de la Comisión Federal de Comunicaciones (FCC)

1) PRESIONE EL BOTÓN "EMPAREJAR" POR 3 SEGUNDOS, LUEGO TODAS LAS LUCES CAMBIARÁN A ROJO E INDICARÁN QUE AHORA PUEDE UTILIZAR

FCC ID: 2AMN5-78512

Este equipo ha sido probado y se determinó en cumplimiento de los límites para un dispositivo digital de Clase B, de conformidad con la Sección 15 de las Normas

Estos límites están diseñados para entregar un nivel de protección razonable contra interferencia dañina en una instalación residencial. La utilización generada por este equipo puede irradiar energía de frecuencia radial, por lo tanto, en caso de que no se instale y utilice de conformidad con las instrucciones, podría generar interferencias en las comunicaciones radiales.

No hay garantía de que dicha interferencia no ocurra en una instalación particular. Si este equipo no causa interferencia nociva en la recepción de radio o isión, lo cual puede determinarse apagando y encendiendo el equipo, se recomienda al usuario intentar corregir la interferencia mediante una de las siguientes soluciones:

- Reorientar o reubicar la antena de recepción
- Aumentar la separación entre el equipo y el receptor.

CANCELAR EMPAREJAMIENTO DE UNIDAD REMOTA:

CUALQUIER UNIDAD REMOTA PARA OPERAR EL KIT

- Conectar el equipo a una toma de corriente en un circuito diferente de aquel en el que está conectado el receptor.
- Consultar al proveedor o a un técnico experimentado en televisión o radio por ayuda.

El dispositivo cumple con la sección 15 de las Normas de FCC. El funcionamiento está sujeto a las siguientes dos condiciones:

(1) Este dispositivo no tiene la capacidad de generar una interrupción dañina y (2) este dispositivo debe aceptar cualquier interferencia recibida, incluidas las interferencias que puedan causar un funcionamiento no deseado.

Precaución de FCC: Cualquier cambio o modificación que no baya sido expresamente aprobada por la parte responsable del cumplimiento podría invalidar la

Este equipo cumple con los límites de exposición a la radiación de la FCC establecidos para un entorno sin control. El equipo no debe ubicarse en el mismo sitio u operarse en conjunto con cualquier otra antena o transmisor

### GARANTÍA LIMITADA DE ALPENA®

Esta Garantía Limitada cubre los defectos en materiales o mano de obra de este producto por un (1) año desde la fecha de compra. El uso y desgaste normal con el tiempo no se consideran defectos en el producto. Los problemas causados por no seguir la instrucciones del producto, por abuso, mal uso, alteración, accidente o utilización más allá del propósito destinado del producto no tienen cobertura. Esta garantía es válida para el propietario original y no es transferible. Se requiere comprobante de compra.

Todas las garantías y condiciones implícitas, como la comerciabilidad y la idoneidad para un propósito particular, quedan excluidas por el presente, o si no son excluibles por ley, están limitadas a un período de un (1) año. Algunas jurisdicciones no permiten limitaciones respecto cuán larga podría ser la duración de una garantía implícita, por lo que esta limitaciones podría no aplicarse para usted.

LOS DAÑOS NO ACCIDENTALES, INDIRECTOS O ESPECIALES NO SON RECUPERABLES. ALGUNAS JURISDICCIONES NO PERMITEN LA EXCLUSIÓN DE DAÑOS INCIDENTALES, CONSECUENTES O ESPECIALES, POR LO QUE LA LIMITACIÓN O EXCLUSIÓN ANTERIOR PODRÍA NO SER APLICABLE EN SU CASO. ESTA GARANTÍA LE OTORGA DERECHOS LEGALES ESPECÍFICOS Y USTED PODRÍA TENER OTROS DERECHOS QUE VARÍAN DEPENDIENDO DE LA JURISDICCIÓN.

Reemplazaremos cualquier producto que determinemos sea defectuoso siempre que siga las instrucciones de devolución de nuestro producto. Tenga en cuenta que el producto de reemplazo podría no ser exacto debido a los cambios de estilo en nuestros productos. Cubriremos los gastos de correo para enviarle el producto de reemplazo Sin embargo, los costos de correo para devolvernos el producto original que se afirma presenta defectos deben correr por su cuenta. Si un producto de reemplazo no está disponible en el momento en que usted envíe su solicitud de garantía, emitiremos un crédito a su nombre.

Para un servicio de garantía, consulte lo siguiente.

Marklyn Group Inc. 753011 2nd line FHS, Mono, ON Canada L9W 5W4 Alpena® es una marca registrada de Marklyn Group Inc. © Derechos de Propiedad 2023. Hecho en China.

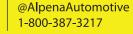












BOTÓN DE NUEVO PARA PAUSAR EN UN COLOR