

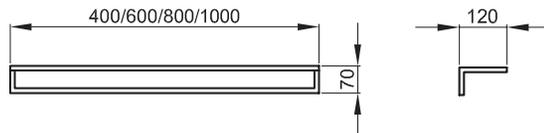

Technisches Datenblatt



BETTELUX SHAPE HANDTUCHHALTER

Handtuchhalter, Rahmengestell aus Stahl, pulverbeschichtet in Feinstruktur matt

Design: Tesseraux + Partner



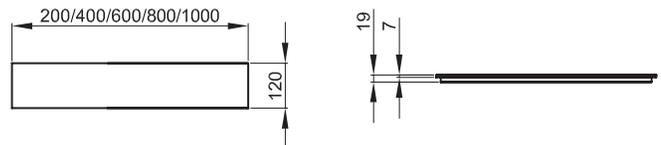

Bestell-Nr.	Q030	Q031	Q032	Q033
Abmessung	40 x 12 x 7 cm	60 x 12 x 7 cm	80 x 12 x 7 cm	100 x 12 x 7 cm
Farben Rahmengestell	lieferbar in • Weiß (807) • Taupe (809) • Schwarz (815) • Sky (816) • Mint (817) • Rosé (818)			



BETTELUX SHAPE ABLAGE

Echtholzeinlage zur Erweiterung des Handtuchhalters als Ablage

Design: Tesseraux + Partner



Bestell-Nr.	Q040	Q041	Q042	Q043	Q044
Abmessung	20 x 12 x 1,9 cm	40 x 12 x 1,9 cm	60 x 12 x 1,9 cm	80 x 12 x 1,9 cm	100 x 12 x 1,9 cm
Farben Holzoberflächen	lieferbar in • Eiche Crème (812) • Eiche Mocca (813) • Eiche Natur (814)				