

CoreBook Xe

User Manual

取扱説明書

用戶手冊

Guide dell'utente

Guía del usuario

Руководство пользователя

Bedienungsanleitung

Guide d'utilisation

Made in China

- This device comes with factory - built software that can be used after actual testing.However, if you delete, or do not delete yourself while looking for compatibility or other issues, there will be no impact on the machine.Please note that it is not a product quality problem.
- The company reserves the right to improve the product, product specifications and design are subject to change without prior notice! Please refer to the real product.
- (1)The attentions
 - Computers are precision electronic instruments, please do not disassemble by yourself
 - Avoid throwing collision.
 - Avoid using device in high temperature, low temperature, humidity, dust, strong magnetic field and long time exposure to sunlight.
 - Wipe gently the device by wrung-out wet cotton cloth. Avoid contact with other chemicals.
 - This device can't survive drip and splash water, and can't place it beside such as a full glass of liquid.
 - Use volume appropriate volume to avoid damaging your hearing.
 - Please use original battery, charger and other accessories.The use of any other type of accessories will violate the warranty and may cause the equipment to malfunction.
 - Do not disconnect the device during formatting or ongoing uploads and downloads, or you may cause application errors.
 - Dispose of waste machinery and accessories in accordance with local environmental regulations.
 - If you have any questions during the use of the equipment, please contact your local distributor or contact our customer service center directly.
 - The company reserves the right to improve the product, product specifications and design are subject to change without prior notice! Please refer to the real product.

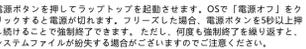
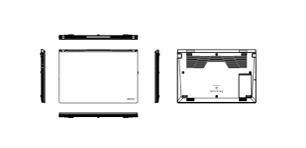
CHUWI

<p>English</p>	<p>▼</p>
<p>Introduction</p>	

Dear users, Thank you for choosing CHUWI. This is a product elaborately developed by CHUWI for freely surfing on the internet. Please read this user manual carefully before using the machine, so as to correctly use the function of the machine!

- Disclaimer:**
- Please make sure to use the original power brick for charging. For problems or faults caused by any third-party adapter, the company does not undertake responsibility.
 - Users can use the music video, pictures and software which provide by third part, but we don't take any responsibility for the copyright issue or software fault.
 - If the product fails, we will strictly comply with the warranty terms, but in the process of use may cause property losses or economic losses, we will not be responsible.
 - The device comes with factory - built software that can be used after actual testing.However, if you delete, or do not delete yourself while looking for compatibility or other issues, there will be no impact on the machine.Please note that it is not a product quality problem.
 - The company reserves the right to improve the product, product specifications and design are subject to change without prior notice! Please refer to the real product.
- (1)The attentions
- Computers are precision electronic instruments, please do not disassemble by yourself
 - Avoid throwing collision.
 - Avoid using device in high temperature, low temperature, humidity, dust, strong magnetic field and long time exposure to sunlight.
 - Wipe gently the device by wrung-out wet cotton cloth. Avoid contact with other chemicals.
 - This device can't survive drip and splash water, and can't place it beside such as a full glass of liquid.
 - Use volume appropriate volume to avoid damaging your hearing.
 - Please use original battery, charger and other accessories.The use of any other type of accessories will violate the warranty and may cause the equipment to malfunction.
 - Do not disconnect the device during formatting or ongoing uploads and downloads, or you may cause application errors.
 - Dispose of waste machinery and accessories in accordance with local environmental regulations.
 - If you have any questions during the use of the equipment, please contact your local distributor or contact our customer service center directly.
 - The company reserves the right to improve the product, product specifications and design are subject to change without prior notice! Please refer to the real product.

- Please use appropriate volume to avoid damaging your hearing.
- Please use original battery, charger and other accessories.The use of any other type of accessories will violate the warranty and may cause the equipment to malfunction.
- Do not disconnect the device during formatting or ongoing uploads and downloads, or you may cause application errors.
- Dispose of waste machinery and accessories in accordance with local environmental regulations.
- If you have any questions during the use of the equipment, please contact your local distributor or contact our customer service center directly.
- The company reserves the right to improve the product, product specifications and design are subject to change without prior notice! Please refer to the real product.



電源ボタンを押してラップトップを起動させます。OSで「電源オフ」をクリックすると電源が切れます。フリーズした場合、電源ボタンを秒以上押し続けることで強制終了できます。ただし、何度も強制終了を繰り返すと、システムファイルが破損する場合がありますのでご注意ください。

よくあるトラブルと解決方法
1. バッテリーが膨らまない
a.フル充電されているかどうかをご確認ください
b.パソコンを再起動する前に、電源アダプタをご確認ください
c.充電後も膨らまない場合は、カスタマーサービスセンターにお問い合わせください

2. インターネットに接続できない

- 本製品は精密機器です。ご自分で修理、分解はしないでください。
- 本製品を落としたり、濡らすせりしないでください。
- 高温、低温、多湿な場所、ほこりの多い場所、磁場が強い場所、長時間直射日光の当たる場所での使用は避けてください。
- 汚れたついた場合、水で濡らしてよく絞った布で軽く拭いてください。化学物質と接触させないようにしてください。
- 本製品に水をかけたないでください。飲み物を入れたコップなどを近くに置かないでください。
- 膨らみや故障を防ぐため、適度な音量でご使用ください。
- 純正品のバッテリー、充電器、その他のアクセサリを使用してください。第三者のアクセサリを使用すると、保証に違反し、機器が故障する場合があります。
- 初期化、フットロード、ダウンロードの途中で電源を切らないでください。途中で電源を切ると、アプリケーションエラーが発生する恐れがあります。
- 使用がなくなった場合は、前述のルールに従って処分してください。
- ご使用時に膨らみや問題があった場合は、お近くの販売店、もしくはカスタマーサービスセンターに直接お問い合わせください。

- (2) よくあるトラブルと解決方法
- | | |
|------------|---|
| ブランド: | CHUWI |
| 製品名: | CoreBook Xe |
| システム: | Windows 10 |
| CPUブランド: | Intel Core i5-10210U |
| ディスプレイサイズ: | 15.6インチ |
| 解像度: | 1920*1080P |
| インターネット接続: | WiFi (2.4G/5G 802.11a/ac/b/g/n) |
| 人機接続: | Bluetooth 4.2 |
| 入力デバイス: | 11 M.2 2280*2、TFカード最大128 Gまで選 |
| その他ポート: | 3.5mm ヘッドホンジャック、RJ-45 USB 2.0*1、Type-C 3.0*1、USB3.0*2 |

- | | |
|-----------|--|
| カメラ: | 1.0MP |
| バッテリー容量: | 90Wh (11.55V/6000mAh) |
| 電源: | 入力: AC100-240V、50-60Hz 出力: 19V=4.74A |
| サイズ: | 359.4mm*241.5mm*17.9mm |
| 対応フォーマット: | 音楽ファイル形式: OGG, ACC, MA4, FLAC、AMR など |
| 対応フォーマット: | 動画ファイル形式: AVI, MKV, MP4, M4V, WEBM, 3GP, MPEG4 etc |

- 2) よくあるトラブルと解決方法

<p>日本語</p>	<p>▼</p>
<p>取扱説明書</p>	

この度はCHUWIの製品をお買い上げいただき、誠にありがとうございます。当社は社員一同、皆様にご満足いただける商品の提供を心がけております。ご使用前に本取扱説明書をお読みの上、正しくお使いください。

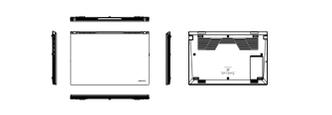
免責事項:
1. 純正品の充電器をご使用ください。第三者の製品により生じた損害については、当社は一切の責任を負いません。
2. 第三者提供の音楽、動画、画像などのデータ及びソフトウェアをご利用いただけますが、著作権やソフトウェアの故障に関しては、当社は一切の責任を負いません。
3. 正常な使用状態で故障した場合、保証規定に基づきますが、それにより生じた財産の損害につきましては、当社は一切の責任を負いません。
4. 正常な使用時にソフトウェアがフリーズしたりエラーが発生したり、テスト後に使用がなくなった場合、水で濡らしてよく絞った布で軽く拭いてください。化学物質と接触させないようにしてください。

- 本製品に水をかけたないでください。飲み物を入れたコップなどを近くに置かないでください。
- 膨らみや故障を防ぐため、適度な音量でご使用ください。
- 純正品のバッテリー、充電器、その他のアクセサリを使用してください。第三者のアクセサリを使用すると、保証に違反し、機器が故障する場合があります。
- 初期化、フットロード、ダウンロードの途中で電源を切らないでください。途中で電源を切ると、アプリケーションエラーが発生する恐れがあります。
- 使用がなくなった場合は、前述のルールに従って処分してください。
- ご使用時に膨らみや問題があった場合は、お近くの販売店、もしくはカスタマーサービスセンターに直接お問い合わせください。

- 2) よくあるトラブルと解決方法
- | | |
|------------|---|
| ブランド: | CHUWI |
| 製品名: | CoreBook Xe |
| システム: | Windows 10 |
| CPUブランド: | Intel Core i5-10210U |
| ディスプレイサイズ: | 15.6インチ |
| 解像度: | 1920*1080P |
| インターネット接続: | WiFi (2.4G/5G 802.11a/ac/b/g/n) |
| 人機接続: | Bluetooth 4.2 |
| 入力デバイス: | 11 M.2 2280*2、TFカード最大128 Gまで選 |
| その他ポート: | 3.5mm ヘッドホンジャック、RJ-45 USB 2.0*1、Type-C 3.0*1、USB3.0*2 |
- | | |
|-----------|---|
| カメラ: | 1.0MP |
| バッテリー容量: | 90Wh (11.55V/6000mAh) |
| 電源: | 入力: AC100-240V、50-60Hz 出力: 19V=4.74A |
| サイズ: | 359.4mm*241.5mm*17.9mm |
| 対応フォーマット: | 音楽:OGG, ACC, MA4, FLAC, AMR etc |
| 対応フォーマット: | 動画:AVI, MKV, MP4, M4V, WEBM, 3GP, MPEG4 etc |

- (2)Instruzioni

<p>English</p>	<p>▼</p>
<p>(2) Instructions</p>	

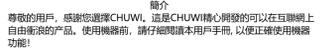


The way to turn on the laptop is to press the button, please press the power button to turn on it. Please click "power off" in the OS to turn off the laptop. Pressing the power button for several seconds by force to turn off the laptop can be used in special circumstances. What customers need to pay attention to is that frequent power-off by force may cause system files missing or crash of the laptop.

- (3) The solution of common problem
- laptop can't boot
 - a. Check if the battery is fully charged.
 - b. Check the power adapter before starting the machine again.
 - c. If it is still unable to boot after charging, please contact with our distributors.
 - d. Please confirm whether there is a WIFI hotspot.
 - e. Make sure that the is connected to the WIFI (enter the settings to check).
 - WIFI can't work
 - a. Please confirm the power adapter before starting the machine again.
 - b. Make sure that the is connected to the WIFI (enter the settings to check).
 - Please confirm the WIFI signal strength and link permission.

- (4) Technical specification
- | | |
|---------------------|---|
| Brand: | CHUWI |
| Model: | CoreBook Xe |
| System: | Windows 10 |
| CPU Brand: | Intel Core i5-10210U |
| Screen size: | 15.6" |
| Resolution: | 1920*1080 |
| Network Connection: | WiFi (2.4G/5G 802.11a/ac/b/g/n) |
| Bluetooth: | Bluetooth 4.2 |
| Expansion slot: | 11 M.2 2280*2、TF Card up to 128G |
| Other interface: | 3.5mm Headphone Jack, DC(Power interface)、RJ-45 TF Card slot、USB A 3.0*2、USB A 2.0*1、Type-C 3.0*1 |
| Camera: | 1.0MP |
| Battery capacity: | 90Wh (11.55V/6000mAh) |
| Charger: | Input: AC100-240V、50-60Hz Output: 19V=4.74A |
| Play format: | Audio: OGG, ACC, MA4, FLAC, AMR etc Video format: AVI, MKV, MP4, M4V, WEBM, 3GP, MPEG4 etc |

- Please use appropriate volume to avoid damaging your hearing.
- Please use original battery, charger and other accessories.The use of any other type of accessories will violate the warranty and may cause the equipment to malfunction.
- Do not disconnect the device during formatting or ongoing uploads and downloads, or you may cause application errors.
- Dispose of waste machinery and accessories in accordance with local environmental regulations.
- If you have any questions during the use of the equipment, please contact your local distributor or contact our customer service center directly.
- The company reserves the right to improve the product, product specifications and design are subject to change without prior notice! Please refer to the real product.



尊敬のユーザー、感謝您選擇CHUWI。這里CHUWI精心開發的可以在互聯網上自由開發的產品。使用機器前，請仔細閱讀本用戶手冊，以便正確使用機器功能！
免責聲明:
1. 請確保使用原廠電源線進行充電。對於任何第三方配件引起的問題或故障，本公司不承擔任何責任。
2. 用戶可以使用第三方提供的音樂、視頻、圖片和軟件，但對於版權問題或軟件故障，我們不承擔任何責任。
3. 如發生產品使用故障，我們將根據維修保條款、DC(Power interface)、DC(Power interface)進行維修，但在使用過程中可能造成的財產損失或經濟損失，我們不承擔任何責任。
4. 設備使用過程中斷或出現錯誤，請不要在嘗試開機後，但是在使用過程中可能造成的財產損失或經濟損失，我們不承擔任何責任。
5. 設備使用過程中斷或出現錯誤，請不要在嘗試開機後，但是在使用過程中可能造成的財產損失或經濟損失，我們不承擔任何責任。
6. 設備使用過程中斷或出現錯誤，請不要在嘗試開機後，但是在使用過程中可能造成的財產損失或經濟損失，我們不承擔任何責任。
7. 設備使用過程中斷或出現錯誤，請不要在嘗試開機後，但是在使用過程中可能造成的財產損失或經濟損失，我們不承擔任何責任。
8. 設備使用過程中斷或出現錯誤，請不要在嘗試開機後，但是在使用過程中可能造成的財產損失或經濟損失，我們不承擔任何責任。
9. 設備使用過程中斷或出現錯誤，請不要在嘗試開機後，但是在使用過程中可能造成的財產損失或經濟損失，我們不承擔任何責任。
10. 設備使用過程中斷或出現錯誤，請不要在嘗試開機後，但是在使用過程中可能造成的財產損失或經濟損失，我們不承擔任何責任。
11. 設備使用過程中斷或出現錯誤，請不要在嘗試開機後，但是在使用過程中可能造成的財產損失或經濟損失，我們不承擔任何責任。
12. 設備使用過程中斷或出現錯誤，請不要在嘗試開機後，但是在使用過程中可能造成的財產損失或經濟損失，我們不承擔任何責任。
13. 設備使用過程中斷或出現錯誤，請不要在嘗試開機後，但是在使用過程中可能造成的財產損失或經濟損失，我們不承擔任何責任。
14. 設備使用過程中斷或出現錯誤，請不要在嘗試開機後，但是在使用過程中可能造成的財產損失或經濟損失，我們不承擔任何責任。
15. 設備使用過程中斷或出現錯誤，請不要在嘗試開機後，但是在使用過程中可能造成的財產損失或經濟損失，我們不承擔任何責任。
16. 設備使用過程中斷或出現錯誤，請不要在嘗試開機後，但是在使用過程中可能造成的財產損失或經濟損失，我們不承擔任何責任。
17. 設備使用過程中斷或出現錯誤，請不要在嘗試開機後，但是在使用過程中可能造成的財產損失或經濟損失，我們不承擔任何責任。
18. 設備使用過程中斷或出現錯誤，請不要在嘗試開機後，但是在使用過程中可能造成的財產損失或經濟損失，我們不承擔任何責任。
19. 設備使用過程中斷或出現錯誤，請不要在嘗試開機後，但是在使用過程中可能造成的財產損失或經濟損失，我們不承擔任何責任。
20. 設備使用過程中斷或出現錯誤，請不要在嘗試開機後，但是在使用過程中可能造成的財產損失或經濟損失，我們不承擔任何責任。
21. 設備使用過程中斷或出現錯誤，請不要在嘗試開機後，但是在使用過程中可能造成的財產損失或經濟損失，我們不承擔任何責任。
22. 設備使用過程中斷或出現錯誤，請不要在嘗試開機後，但是在使用過程中可能造成的財產損失或經濟損失，我們不承擔任何責任。
23. 設備使用過程中斷或出現錯誤，請不要在嘗試開機後，但是在使用過程中可能造成的財產損失或經濟損失，我們不承擔任何責任。
24. 設備使用過程中斷或出現錯誤，請不要在嘗試開機後，但是在使用過程中可能造成的財產損失或經濟損失，我們不承擔任何責任。
25. 設備使用過程中斷或出現錯誤，請不要在嘗試開機後，但是在使用過程中可能造成的財產損失或經濟損失，我們不承擔任何責任。
26. 設備使用過程中斷或出現錯誤，請不要在嘗試開機後，但是在使用過程中可能造成的財產損失或經濟損失，我們不承擔任何責任。
27. 設備使用過程中斷或出現錯誤，請不要在嘗試開機後，但是在使用過程中可能造成的財產損失或經濟損失，我們不承擔任何責任。
28. 設備使用過程中斷或出現錯誤，請不要在嘗試開機後，但是在使用過程中可能造成的財產損失或經濟損失，我們不承擔任何責任。
29. 設備使用過程中斷或出現錯誤，請不要在嘗試開機後，但是在使用過程中可能造成的財產損失或經濟損失，我們不承擔任何責任。
30. 設備使用過程中斷或出現錯誤，請不要在嘗試開機後，但是在使用過程中可能造成的財產損失或經濟損失，我們不承擔任何責任。
31. 設備使用過程中斷或出現錯誤，請不要在嘗試開機後，但是在使用過程中可能造成的財產損失或經濟損失，我們不承擔任何責任。
32. 設備使用過程中斷或出現錯誤，請不要在嘗試開機後，但是在使用過程中可能造成的財產損失或經濟損失，我們不承擔任何責任。
33. 設備使用過程中斷或出現錯誤，請不要在嘗試開機後，但是在使用過程中可能造成的財產損失或經濟損失，我們不承擔任何責任。
34. 設備使用過程中斷或出現錯誤，請不要在嘗試開機後，但是在使用過程中可能造成的財產損失或經濟損失，我們不承擔任何責任。
35. 設備使用過程中斷或出現錯誤，請不要在嘗試開機後，但是在使用過程中可能造成的財產損失或經濟損失，我們不承擔任何責任。
36. 設備使用過程中斷或出現錯誤，請不要在嘗試開機後，但是在使用過程中可能造成的財產損失或經濟損失，我們不承擔任何責任。
37. 設備使用過程中斷或出現錯誤，請不要在嘗試開機後，但是在使用過程中可能造成的財產損失或經濟損失，我們不承擔任何責任。
38. 設備使用過程中斷或出現錯誤，請不要在嘗試開機後，但是在使用過程中可能造成的財產損失或經濟損失，我們不承擔任何責任。
39. 設備使用過程中斷或出現錯誤，請不要在嘗試開機後，但是在使用過程中可能造成的財產損失或經濟損失，我們不承擔任何責任。
40. 設備使用過程中斷或出現錯誤，請不要在嘗試開機後，但是在使用過程中可能造成的財產損失或經濟損失，我們不承擔任何責任。
41. 設備使用過程中斷或出現錯誤，請不要在嘗試開機後，但是在使用過程中可能造成的財產損失或經濟損失，我們不承擔任何責任。
42. 設備使用過程中斷或出現錯誤，請不要在嘗試開機後，但是在使用過程中可能造成的財產損失或經濟損失，我們不承擔任何責任。
43. 設備使用過程中斷或出現錯誤，請不要在嘗試開機後，但是在使用過程中可能造成的財產損失或經濟損失，我們不承擔任何責任。
44. 設備使用過程中斷或出現錯誤，請不要在嘗試開機後，但是在使用過程中可能造成的財產損失或經濟損失，我們不承擔任何責任。
45. 設備使用過程中斷或出現錯誤，請不要在嘗試開機後，但是在使用過程中可能造成的財產損失或經濟損失，我們不承擔任何責任。
46. 設備使用過程中斷或出現錯誤，請不要在嘗試開機後，但是在使用過程中可能造成的財產損失或經濟損失，我們不承擔任何責任。
47. 設備使用過程中斷或出現錯誤，請不要在嘗試開機後，但是在使用過程中可能造成的財產損失或經濟損失，我們不承擔任何責任。
48. 設備使用過程中斷或出現錯誤，請不要在嘗試開機後，但是在使用過程中可能造成的財產損失或經濟損失，我們不承擔任何責任。
49. 設備使用過程中斷或出現錯誤，請不要在嘗試開機後，但是在使用過程中可能造成的財產損失或經濟損失，我們不承擔任何責任。
50. 設備使用過程中斷或出現錯誤，請不要在嘗試開機後，但是在使用過程中可能造成的財產損失或經濟損失，我們不承擔任何責任。
51. 設備使用過程中斷或出現錯誤，請不要在嘗試開機後，但是在使用過程中可能造成的財產損失或經濟損失，我們不承擔任何責任。
52. 設備使用過程中斷或出現錯誤，請不要在嘗試開機後，但是在使用過程中可能造成的財產損失或經濟損失，我們不承擔任何責任。
53. 設備使用過程中斷或出現錯誤，請不要在嘗試開機後，但是在使用過程中可能造成的財產損失或經濟損失，我們不承擔任何責任。
54. 設備使用過程中斷或出現錯誤，請不要在嘗試開機後，但是在使用過程中可能造成的財產損失或經濟損失，我們不承擔任何責任。
55. 設備使用過程中斷或出現錯誤，請不要在嘗試開機後，但是在使用過程中可能造成的財產損失或經濟損失，我們不承擔任何責任。
56. 設備使用過程中斷或出現錯誤，請不要在嘗試開機後，但是在使用過程中可能造成的財產損失或經濟損失，我們不承擔任何責任。
57. 設備使用過程中斷或出現錯誤，請不要在嘗試開機後，但是在使用過程中可能造成的財產損失或經濟損失，我們不承擔任何責任。
58. 設備使用過程中斷或出現錯誤，請不要在嘗試開機後，但是在使用過程中可能造成的財產損失或經濟損失，我們不承擔任何責任。
59. 設備使用過程中斷或出現錯誤，請不要在嘗試開機後，但是在使用過程中可能造成的財產損失或經濟損失，我們不承擔任何責任。
60. 設備使用過程中斷或出現錯誤，請不要在嘗試開機後，但是在使用過程中可能造成的財產損失或經濟損失，我們不承擔任何責任。
61. 設備使用過程中斷或出現錯誤，請不要在嘗試開機後，但是在使用過程中可能造成的財產損失或經濟損失，我們不承擔任何責任。
62. 設備使用過程中斷或出現錯誤，請不要在嘗試開機後，但是在使用過程中可能造成的財產損失或經濟損失，我們不承擔任何責任。
63. 設備使用過程中斷或出現錯誤，請不要在嘗試開機後，但是在使用過程中可能造成的財產損失或經濟損失，我們不承擔任何責任。
64. 設備使用過程中斷或出現錯誤，請不要在嘗試開機後，但是在使用過程中可能造成的財產損失或經濟損失，我們不承擔任何責任。
65. 設備使用過程中斷或出現錯誤，請不要在嘗試開機後，但是在使用過程中可能造成的財產損失或經濟損失，我們不承擔任何責任。
66. 設備使用過程中斷或出現錯誤，請不要在嘗試開機後，但是在使用過程中可能造成的財產損失或經濟損失，我們不承擔任何責任。
67. 設備使用過程中斷或出現錯誤，請不要在嘗試開機後，但是在使用過程中可能造成的財產損失或經濟損失，我們不承擔任何責任。
68. 設備使用過程中斷或出現錯誤，請不要在嘗試開機後，但是在使用過程中可能造成的財產損失或經濟損失，我們不承擔任何責任。
69. 設備使用過程中斷或出現錯誤，請不要在嘗試開機後，但是在使用過程中可能造成的財產損失或經濟損失，我們不承擔任何責任。
70. 設備使用過程中斷或出現錯誤，請不要在嘗試開機後，但是在使用過程中可能造成的財產損失或經濟損失，我們不承擔任何責任。
71. 設備使用過程中斷或出現錯誤，請不要在嘗試開機後，但是在使用過程中可能造成的財產損失或經濟損失，我們不承擔任何責任。
72. 設備使用過程中斷或出現錯誤，請不要在嘗試開機後，但是在使用過程中可能造成的財產損失或經濟損失，我們不承擔任何責任。
73. 設備使用過程中斷或出現錯誤，請不要在嘗試開機後，但是在使用過程中可能造成的財產損失或經濟損失，我們不承擔任何責任。
74. 設備使用過程中斷或出現錯誤，請不要在嘗試開機後，但是在使用過程中可能造成的財產損失或經濟損失，我們不承擔任何責任。
75. 設備使用過程中斷或出現錯誤，請不要在嘗試開機後，但是在使用過程中可能造成的財產損失或經濟損失，我們不承擔任何責任。
76. 設備使用過程中斷或出現錯誤，請不要在嘗試開機後，但是在使用過程中可能造成的財產損失或經濟損失，我們不承擔任何責任。
77. 設備使用過程中斷或出現錯誤，請不要在嘗試開機後，但是在使用過程中可能造成的財產損失或經濟損失，我們不承擔任何責任。
78. 設備使用過程中斷或出現錯誤，請不要在嘗試開機後，但是在使用過程中可能造成的財產損失或經濟損失，我們不承擔任何責任。
79. 設備使用過程中斷或出現錯誤，請不要在嘗試開機後，但是在使用過程中可能造成的財產損失或經濟損失，我們不承擔任何責任。
80. 設備使用過程中斷或出現錯誤，請不要在嘗試開機後，但是在使用過程中可能造成的財產損失或經濟損失，我們不承擔任何責任。
81. 設備使用過程中斷或出現錯誤，請不要在嘗試開機後，但是在使用過程中可能造成的財產損失或經濟損失，我們不承擔任何責任。
82. 設備使用過程中斷或出現錯誤，請不要在嘗試開機後，但是在使用過程中可能造成的財產損失或經濟損失，我們不承擔任何責任。
83. 設備使用過程中斷或出現錯誤，請不要在嘗試開機後，但是在使用過程中可能造成的財產損失或經濟損失，我們不承擔任何責任。
84. 設備使用過程中斷或出現錯誤，請不要在嘗試開機後，但是在使用過程中可能造成的財產損失或經濟損失，我們不承擔任何責任。
85. 設備使用過程中斷或出現錯誤，請不要在嘗試開機後，但是在使用過程中可能造成的財產損失或經濟損失，我們不承擔任何責任。
86. 設備使用過程中斷或出現錯誤，請不要在嘗試開機後，但是在使用過程中可能造成的財產損失或經濟損失，我們不承擔任何責任。
87. 設備使用過程中斷或出現錯誤，請不要在嘗試開機後，但是在使用過程中可能造成的財產損失或經濟損失，我們不承擔任何責任。
88. 設備使用過程中斷或出現錯誤，請不要在嘗試開機後，但是在使用過程中可能造成的財產損失或經濟損失，我們不承擔任何責任。
89. 設備使用過程中斷或出現錯誤，請不要在嘗試開機後，但是在使用過程中可能造成的財產損失或經濟損失，我們不承擔任何責任。
90. 設備使用過程中斷或出現錯誤，請不要在嘗試開機後，但是在使用過程中可能造成的財產損失或經濟損失，我們不承擔任何責任。
91. 設備使用過程中斷或出現錯誤，請不要在嘗試開機後，但是在使用過程中可能造成的財產損失或經濟損失，我們不承擔任何責任。
92. 設備使用過程中斷或出現錯誤，請不要在嘗試開機後，但是在使用過程中可能造成的財產損失或經濟損失，我們不承擔任何責任。
93. 設備使用過程中斷或出現錯誤，請不要在嘗試開機後，但是在使用過程中可能造成的財產損失或經濟損失，我們不承擔任何責任。
94. 設備使用過程中斷或出現錯誤，請不要在嘗試開機後，但是在使用過程中可能造成的財產損失或經濟損失，我們不承擔任何責任。
95. 設備使用過程中斷或出現錯誤，請不要在嘗試開機後，但是在使用過程中可能造成的財產損失或經濟損失，我們不承擔任何責任。
96. 設備使用過程中斷或出現錯誤，請不要在嘗試開機後，但是在使用過程中可能造成的財產損失或經濟損失，我們不承擔任何責任。
97. 設備使用過程中斷或出現錯誤，請不要在嘗試開機後，但是在使用過程中可能造成的財產損失或經濟損失，我們不承擔任何責任。
98. 設備使用過程中斷或出現錯誤，請不要在嘗試開機後，但是在使用過程中可能造成的財產損失或經濟損失，我們不承擔任何責任。
99. 設備使用過程中斷或出現錯誤，請不要在嘗試開機後，但是在使用過程中可能造成的財產損失或經濟損失，我們不承擔任何責任。
100. 設備使用過程中斷或出現錯誤，請不要在嘗試開機後，但是在使用過程中可能造成的財產損失或經濟損失，我們不承擔任何責任。
101. 設備使用過程中斷或出現錯誤，請不要在嘗試開機後，但是在使用過程中可能造成的財產損失或經濟損失，我們不承擔任何責任。
102. 設備使用過程中斷或出現錯誤，請不要在嘗試開機後，但是在使用過程中可能造成的財產損失或經濟損失，我們不承擔任何責任。
103. 設備使用過程中斷或出現錯誤，請不要在嘗試開機後，但是在使用過程中可能造成的財產損失或經濟損失，我們不承擔任何責任。
104. 設備使用過程中斷或出現錯誤，請不要在嘗試開機後，但是在使用過程中可能造成的財產損失或經濟損失，我們不承擔任何責任。
105. 設備使用過程中斷或出現錯誤，請不要在嘗試開機後，但是在使用過程中可能造成的財產損失或經濟損失，我們不承擔任何責任。
106. 設備使用過程中斷或出現錯誤，請不要在嘗試開機後，但是在使用過程中可能造成的財產損失或經濟損失，我們不承擔任何責任。
107. 設備使用過程中斷或出現錯誤，請不要在嘗試開機後，但是在使用過程中可能造成的財產損失或經濟損失，我們不承擔任何責任。
108. 設備使用過程中斷或出現錯誤，請不要在嘗試開機後，但是在使用過程中可能造成的財產損失或經濟損失，我們不承擔任何責任。
109. 設備使用過程中斷或出現錯誤，請不要在嘗試開機後，但是在使用過程中可能造成的財產損失或經濟損失，我們不承擔任何責任。
110. 設備使用過程中斷或出現錯誤，請不要在嘗試開機後，但是在使用過程中可能造成的財產損失或經濟損失，我們不承擔任何責任。
111. 設備使用過程中斷或出現錯誤，請不要在嘗試開機後，但是在使用過程中可能造成的財產損失或經濟損失，我們不承擔任何責任。
112. 設備使用過程中斷或出現錯誤，請不要在嘗試開機後，但是在使用過程中可能造成的財產損失或經濟損失，我們不承擔任何責任。
113. 設備使用過程中斷或出現錯誤，請不要在嘗試開機後，但是在使用過程中可能造成的財產損失或經濟損失，我們不承擔任何責任。
114. 設備使用過程中斷或出現錯誤，請不要在嘗試開機後，但是在使用過程中可能造成的財產損失或經濟損失，我們不承擔任何責任。
115. 設備使用過程中斷或出現錯誤，請不要在嘗試開機後，但是在使用過程中可能造成的財產損失或經濟損失，我們不承擔任何責任。
116. 設備使用過程中斷或出現錯誤，請不要在嘗試開機後，但是在使用過程中可能造成的財產損失或經濟損失，我們不承擔任何責任。
117. 設備使用過程中斷或出現錯誤，請不要在嘗試開機後，但是在使用過程中可能造成的財產損失或經濟損失，我們不承擔任何責任。
118. 設備使用過程中斷或出現錯誤，請不要在嘗試開機後，但是在使用過程中可能造成的財產損失或經濟損失，我們不承擔任何責任。
119. 設備使用過程中斷或出現錯誤，請不要在嘗試開機後，但是在使用過程中可能造成的財產損失或經濟損失，我們不承擔任何責任。
120. 設備使用過程中斷或出現錯誤，請不要在嘗試開機後，但是在使用過程中可能造成的財產損失或經濟損失，我們不承擔任何責任。
121. 設備使用過程中斷或出現錯誤，請不要在嘗試開機後，但是在使用過程中可能造成的財產損失或經濟損失，我們不承擔任何責任。
122. 設備使用過程中斷或出現錯誤，請不要在嘗試開機後，但是在使用過程中可能造成的財產損失或經濟損失，我們不承擔任何責任。
123. 設備使用過程中斷或出現錯誤，請不要在嘗試開機後，但是在使用過程中可能造成的財產損失或經濟損失，我們不承擔任何責任。
124. 設備使用過程中斷或出現錯誤，請不要在嘗試開機後，但是在使用過程中可能造成的財產損失或經濟損失，我們不承擔任何責任。
125. 設備使用過程中斷或出現錯誤，請不要在嘗試開機後，但是在使用過程中可能造成的財產損失或經濟損失，我們不承擔任何責任。
126. 設備使用過程中斷或出現錯誤，請不要在嘗試開機後，但是在使用過程中可能造成的財產損失或經濟損失，我們不承擔任何責任。
127. 設備使用過程中斷或出現錯誤，請不要在嘗試開機後，但是在使用過程中可能造成的財產損失或經濟損失，我們不承擔任何責任。
128. 設備使用過程中斷或出現錯誤，請不要在嘗試開機後，但是在使用過程中可能造成的財產損失或經濟損失，我們不承擔任何責任。
129. 設備使用過程中斷或出現錯誤，請不要在嘗試開機後，但是在使用過程中可能造成的財產損失或經濟損失，我們不承擔任何責任。
130. 設備使用過程中斷或出現錯誤，請不要在嘗試開機後，但是在使用過程中可能造成的財產損失或經濟損失，我們不承擔任何責任。
131. 設備使用過程中斷或出現錯誤，請不要在嘗試開機後，但是在使用過程中可能造成的財產損失或經濟損失，我們不承擔任何責任。
132. 設備使用過程中斷或出現錯誤，請不要在嘗試開機後，但是在使用過程中可能造成的財產損失或經濟損失，我們不承擔任何責任。
133. 設備使用過程中斷或出現錯誤，請不要在嘗試開機後，但是在使用過程中可能造成的財產損失或經濟損失，我們不承擔任何責任。
134. 設備使用過程中斷或出現錯誤，請不要在嘗試開機後，但是在使用過程中可能造成的財產損失或經濟損失，我們不承擔任何責任。
135. 設備使用過程中斷或出現錯誤，請不要在嘗試開機後，但是在使用過程中可能造成的財產損失或經濟損失，我們不承擔任何責任。
136. 設備使用過程中斷或出現錯誤，請不要在嘗試開機後，但是在使用過程中可能造成的財產損失或經濟損失，我們不承擔任何責任。
137. 設備使用過程中斷或出現錯誤，請不要在嘗試開機後，但是在使用過程中可能造成的財產損失或經濟損失，我們不承擔任何責任。
138. 設備使用過程中斷或出現錯誤，請不要在嘗試開機後，但是在使用過程中可能造成的財產損失或經濟損失，我們不承擔任何責任。
139. 設備使用過程中斷或出現錯誤，請不要在嘗試開機後，但是在使用過程中可能造成的財產損失或經濟損失，我們不承擔任何責任。
140. 設備使用過程中斷或出現錯誤，請不要在嘗試開機後，但是在使用過程中可能造成的財產損失或經濟損失，我們不承擔任何責任。
141. 設備使用過程中斷或出現錯誤，請不要在嘗試開機後，但是在使用過程中可能造成的財產損失或經濟損失，我們不承擔任何責任。
142. 設備使用過程中斷或出現錯誤，請不要在嘗試開機後，但是在使用過程中可能造成的財產損失或經濟損失，我們不承擔任何責任。
143. 設備使用過程中斷或出現錯誤，請不要在嘗試開機後，但是在使用過程中可能造成的財產損失或經濟損失，我們不承擔任何責任。
144. 設備使用過程中斷或出現錯誤，請不要在嘗試開機後，但是在使用過程中可能造成的財產損失或經濟損失，我們不承擔任何責任。
145. 設備使用過程中斷或出現錯誤，請不要在嘗試開機後，但是在使用過程中可能造成的財產損失或經濟損失，我們不承擔任何責任。
146. 設備使用過程中斷或出現錯誤，請不要在嘗試開機後，但是在使用過程中可能造成的財產損失或經濟損失，我們不承擔任何責任。
147. 設備使用過程中斷或出現錯誤，請不要在嘗試開機後，但是在使用過程中可能造成的財產損失或經濟損失，我們不承擔任何責任。
148. 設備使用過程中斷或出現錯誤，請不要在嘗試開機後，但是在使用過程中可能造成的財產損失或經濟損失，我們不承擔任何責任。
149. 設備使用過程中斷或出現錯誤，請不要在嘗試開機後，但是在使用過程中可能造成的財產損失或經濟損失，我們不承擔任何責任。
150. 設備使用過程中斷或出現錯誤，請不要在嘗試開機後，但是在使用過程中可能造成的財產損失或經濟損失，我們不承擔任何責任。
151. 設備使用過程中斷或出現錯誤，請不要在嘗試開機後，但是在使用過程中可能造成的財產損失或經濟損失，我們不承擔任何責任。
152. 設備使用過程中斷或出現錯誤，請不要在嘗試開機後，但是在使用過程中可能造成的財產損失或經濟損失，我們不承擔任何責任。
153. 設備使用過程中斷或出現錯誤，請不要在嘗試開機後，但是在使用過程中可能造成的財產損失或經濟損失，我們不承擔任何責任。
154. 設備使用過程中斷或出現錯誤，請不要在嘗試開機後，但是在使用過程中可能造成的財產損失或經濟損失，我們不承擔任何責任。
155. 設備使用過程中斷或出現錯誤，請不要在嘗試開機後，但是在使用過程中可能造成的財產損失或經濟損失，我們不承擔任何責任。
156. 設備使用過程中斷或出現錯誤，請不要在嘗試開機後，但是在使用過程中可能造成的財產損失或經濟損失，我們不承擔任何責任。
157. 設備使用過程中斷或出現錯誤，請不要在嘗試開機後，但是在使用過程中可能造成的財產損失或經濟損失，我們不承擔任何責任。
158. 設備使用過程中斷或出現錯誤，請不要在嘗試開機後，但是在使用過程中可能造成的財產損失或經濟損失，我們不承擔任何責任。
159. 設備使用過程中斷或出現錯誤，請不要在嘗試開機後，但是在使用過程中可能造成的財產損失或經濟損失，我們不承擔任何責任。
160. 設備使用過程中斷或出現錯誤，請不要在嘗試開機後，但是在使用過程中可能造成的財產損失或經濟損失，我們不承擔任何責任。
161. 設備使用過程中斷或出現錯誤，請不要在嘗試開機後，但是在使用過程中可能造成的財產損失或經濟損失，我們不承擔任何責任。
162. 設備使用過程中斷或出現錯誤，請不要在嘗試開機後，但是在使用過程中可能造成的財產損失或經濟損失，我們不承擔任何責任。
163. 設備使用過程中斷或出現錯誤，請不要在嘗試開機後，但是在使用過程中可能造成的財產損失或經濟損失，我們不承擔任何責任。
164. 設備使用過程中斷或出現錯誤，請不要在嘗試開機後，但是在使用過程中可能造成的財產損失或經濟損失，我們不承擔任何責任。
165. 設備使用過程中斷或出現錯誤，請不要在嘗試開機後，但是在使用過程中可能造成的財產損失或經濟損失，我們不承擔任何責任。
166. 設備使用過程中斷或出現錯誤，請不要在嘗試開機後，但是在使用過程中可能造成的財產損失或經濟損失，我們不承擔任何責任。
167. 設備使用過程中斷或出現錯誤，請不要在嘗試開機後，但是在使用過程中可能造成的財產損失或經濟損失，我們不承擔任何責任。
168. 設備使用過程中斷或出現錯誤，請不要在嘗試開機後，但是在使用過程中可能造成的財產損失或經濟損失，我們不承擔任何責任。
169. 設備使用過程中斷或出現錯誤，請不要在嘗試開機後，但是在使用過程中可能造成的財產損失或經濟損失，我們不承擔任何責任。
170. 設備使用過程中斷或出現錯誤，請不要在嘗試開機後，但是在使用過程中可能造成的財產損失或經濟損失，我們不承擔任何責任。
171. 設備使用過程中斷或出現錯誤，請不要在嘗試開機後，但是在使用過程中可能造成的財產損失或經濟損失，我們不承擔任何責任。
172. 設備使用過程中斷或出現錯誤，請不要在嘗試開機後，但是在使用過程中可能造成的財產損失或經濟損失，我們不承擔任何責任。
173. 設備使用過程中斷或出現錯誤，請不要在嘗試開機後，但是在使用過程中可能造成的財產損失或經濟損失，我們不承擔任何責任。
174. 設備使用過程中斷或出現錯誤，請不要在嘗試開機後，但是在使用過程中可能造成的財產損失或經濟損失，我們不承擔任何責任。
175. 設備使用過程中斷或出現錯誤，請不要在嘗試開機後，但是在使用過程中可能造成的財產損失或經濟損失，我們不承擔任何責任。
176. 設備使用過程中斷或出現錯誤，請不要在嘗試開機後，但是在使用過程中可能造成的財產損失或經濟損失，我們不承擔任何責任。
177. 設備使用過程中斷或出現錯誤，請不要在嘗試開機後，但是在使用過程中可能造成的財產損失或經濟損失，我們不承擔任何責任。
178. 設備使用過程中斷或出現錯誤，請不要在嘗試開機後，但是在使用過程中可能造成的財產損失或經濟損失，我們不承擔任何責任。
179. 設備使用過程中斷或出現錯誤，請不要在嘗試開機後，但是在使用過程中可能造成的財產損失或經濟損失，我們不承擔任何責任。
180.